Zentrierung von Arbeitsplatzgläsern

ViSALL® BRILLENGLAS

Die korrekte Zentrierung von Brillengläsern ist sehr wichtig für den Erfolg und die Verträglichkeit.

Insight & I-Work
Priorität Bildschirm

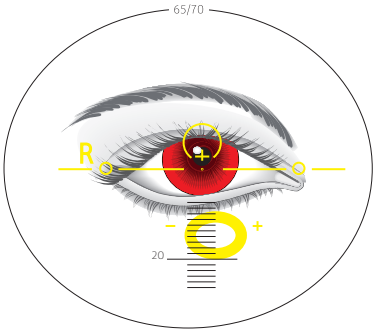

Insight & I-Work
Priorität Raum

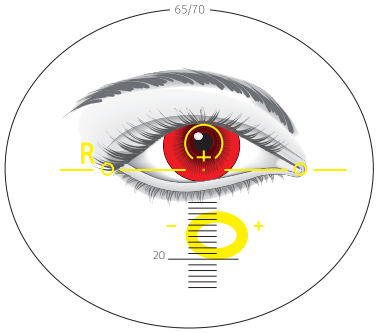

Bei Bildschirm-Arbeitsplatzgläsern kommt der Zentrierung noch eine stärkere Bedeutung zu, da die Höhe hier den Nutzungsbereich bestimmt. Das heißt, je tiefer Sie derartige Brillengläser einschleifen, um so mehr Gewicht legen Sie auf die Nutzung des Glases im Raum, je höher Sie das Glas einschleifen, um so mehr verlagern Sie die Nutzung in den Nahbereich.

Die Bilder zeigen die beiden Arbeitsplatzgläser von Visall - Office, I-Work und Insight - in je zwei verschiedene Nutzungssituationen: „Priorität Bildschirm“ und „Priorität Raum“. Fragen Sie Ihren Kunden, wo seine Hauptnutzungsbereiche liegen, ob er mehr Wert auf den Nahbereich oder den Raum legt.
Liegen die Schwerpunkte im Bereich des Bildschirms und der Naharbeit, dann zentrieren Sie die Gläser auf Pupillenmitte (Insight & I-Work) bzw. Pupillenunterkante (Office).
Wünscht sich der Kunde mehr Überblick im Raum, dann zentrieren Sie die Gläser so, dass die Pupille mittig im „Fernkreis“ liegt (Insight & I-Work) bzw. 4mm unter Pupillenmitte (Office).

Die Mindestscheibenhöhe für beide Gläser beträgt 30mm.

Wenn Sie diese Hinweise beachten, dann steht dem optimalen Seherlebnis im Raum nichts mehr im Weg.

Office A & B
Priorität Bildschirm

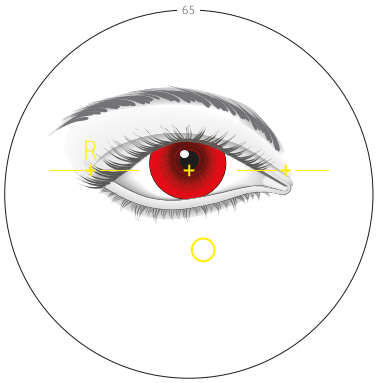

Office A & B
Priorität Raum

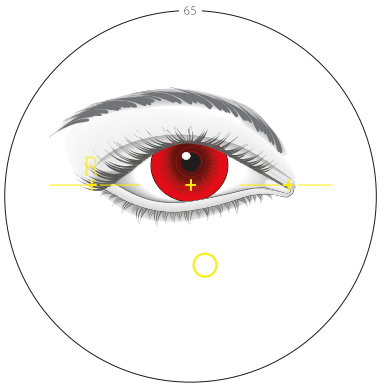

Visall GmbH
Hartmattenstr. 19
DE-79539 Lörrach

Tel: 07621 91 490-0
061 481 25 03
Fax: +49 (0) 7621 91 490-29

Mail: order@visall.de
Web: www.visall-brillenglas.de